การติดตั้งเครื่องบันทึกเวลา SCANTRONIX แบบต่าง ๆ

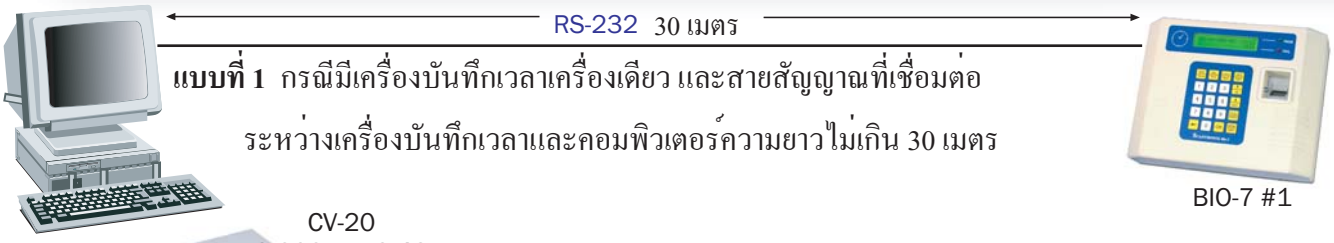

แบบที่ 1 กรณีมีเครื่องบันทึกเวลาเครื่องเดียว และสายสัญญาณที่เชื่อมต่อระหว่างเครื่องบันทึกเวลาและคอมพิวเตอร์ความยาวไม่เกิน 30 เมตร

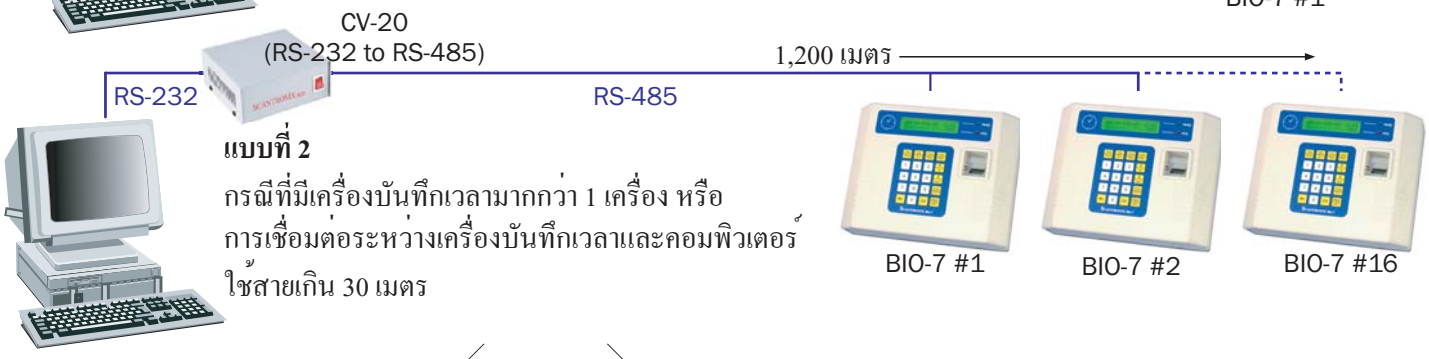

แบบที่ 2
กรณีที่มีเครื่องบันทึกเวลามากกว่า 1 เครื่อง หรือการเชื่อมต่อระหว่างเครื่องบันทึกเวลาและคอมพิวเตอร์ใช้สายเกิน 30 เมตร

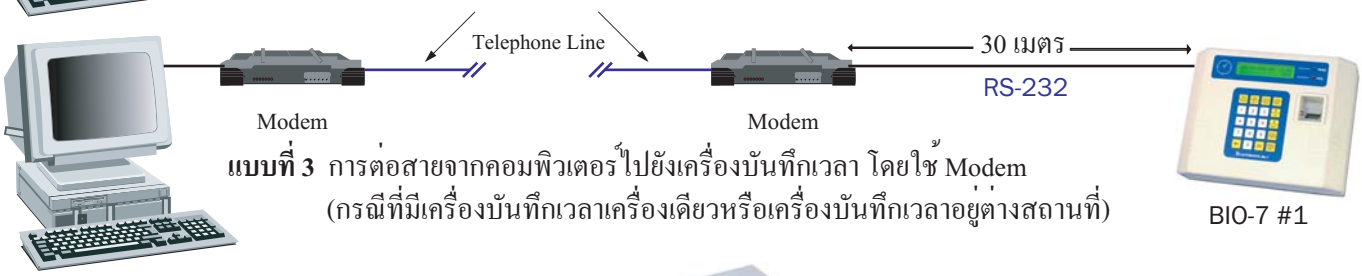

แบบที่ 3 การต่อสายจากคอมพิวเตอร์ไปยังเครื่องบันทึกเวลา โดยใช้ Modem
(กรณีที่มีเครื่องบันทึกเวลาเครื่องเดียวหรือเครื่องบันทึกเวลาอยู่ต่างสถานที่)

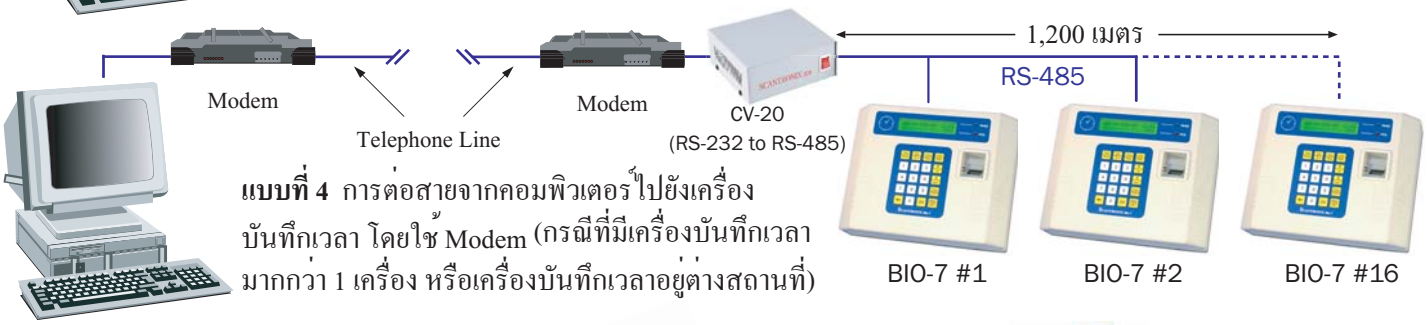

แบบที่ 4 การต่อสายจากคอมพิวเตอร์ไปยังเครื่องบันทึกเวลา โดยใช้ Modem (กรณีที่มีเครื่องบันทึกเวลามากกว่า 1 เครื่อง หรือเครื่องบันทึกเวลาอยู่ต่างสถานที่)

แบบที่ 5 การต่อสายจากคอมพิวเตอร์ไปยังเครื่องบันทึกเวลา โดยผ่านระบบ LAN

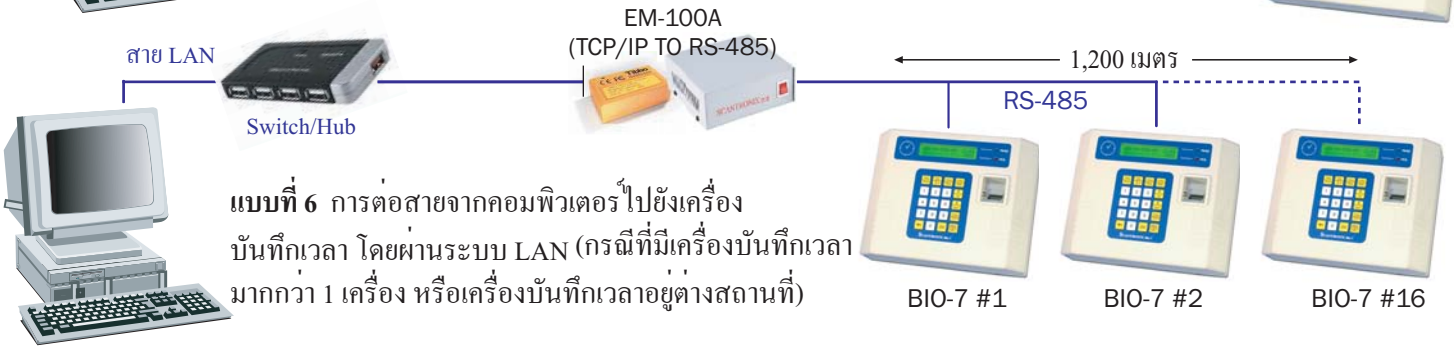

แบบที่ 6 การต่อสายจากคอมพิวเตอร์ไปยังเครื่องบันทึกเวลา โดยผ่านระบบ LAN (กรณีที่มีเครื่องบันทึกเวลามากกว่า 1 เครื่อง หรือเครื่องบันทึกเวลาอยู่ต่างสถานที่)

แบบที่ 7 การเชื่อมต่อแบบไร้สายผ่าน Wireless
(ต้องมีอุปกรณ์เสริม Wireless Access Point และ Internal Network Module : EM-100I)